

Découvrir votre téléphone

Vous disposez d'un poste numérique ALCATEL Easy REFLEXES. Son écran, ses fonctions et son haut-parleur vous feront bénéficier de son confort d'utilisation allié à une grande simplicité.

Afficheur

Comporte plusieurs pages donnant des informations sur votre correspondant ou sur la communication en cours.

Touches programmables et diodes

Ces touches se répartissent en touches d'appel associées à des diodes de communication et en touches de fonction.

Diodes de communication

- Communication en cours.
- Réception d'un appel (clignotement).
- Rappel (clignotement).
- Communication en attente (clignotement).

Diodes de fonction

- Fonction activée.

Certaines touches de fonction sont pré-programmées :

- Renvoyer les appels vers un autre destinataire.
- Accéder aux différents services de messagerie.
- Accéder à votre répertoire personnel.
- Rémettre automatiquement le dernier numéro composé (bis).
- Passer d'une page de l'afficheur à l'autre.
- Transférer un appel vers un autre poste.

Voyant lumineux indiquant la présence de messages ou de demandes de rappel.

Pour terminer un appel ou une programmation.

Placer l'étiquette des touches programmables

Vous disposez d'une étiquette imprimée livrée avec le poste, à placer au milieu des touches programmables.

- Insérez un objet à bout plat dans l'encoche.
- Soulevez le cache étiquette.
- Glissez votre étiquette imprimée.
- Remettez le cache en place.



Touches audio

Haut-parleur (HP) :

pour partager une conversation pour diminuer le volume du HP ou du combiné pour augmenter le volume du HP ou du combiné

RÉGLER VOTRE POSTE

Régler le contraste de l'écran

le niveau du contraste "Ecran - icône" s'affiche

appuis successifs (choix : 4 à 16)

valider

finir

Choisir la sonnerie et régler son volume

Vous pouvez choisir la sonnerie de votre poste (8 mélodies possibles), et régler son niveau sonore (1 à 7).

le numéro et le volume de la mélodie s'affichent

appuis successifs pour choisir la sonnerie (8)

appuis successifs pour choisir le volume (7)

valider

Choisir la langue

la langue courante s'affiche

choix de la langue (touches 1 à 4)

valider

finir

Verrouiller/déverrouiller votre poste

code personnel (4 chiffres) 1515 par défaut

verrouiller

déverrouiller

TÉLEPHONER

Pour établir un appel

décrocher

appuyer sur une touche d'appel

numéroter directement

décrocher

raccrocher

Pour répondre

Pour terminer une conversation

Appeler à l'extérieur de l'entreprise

composer le 0

composer le n° du correspondant

n° composé

Appeler à l'intérieur de l'entreprise

n° de poste

opératrice

nom du correspondant ou opératrice

Appeler par le répertoire

Personnel

Collectif

répertoire

n° du répertoire choisi (0 à 9)

n° abrégé

Rappeler par le dernier numéro composé

bis

parler

Être rappelé automatiquement

correspondant interne occupé

#

code de la fonction "Rappel automatique sur poste occupé"

ALCATEL OFFICE*

Tableau des codes

La mise en œuvre d'une fonction se fait par l'entrée de son code sur le clavier de numérotation.

Fonctions	Code impants	Votre code	Fonctions	Code impants	Votre code
Allocation de ligne			Numéros abrégés collectifs	8000 à 8399	
Allocation de ligne et appel de taxation			Ouverture de porte	87	
Annulation du double-appel	2		Parcage/reprise de parcage	65	
Annulation d'un appel automatique	74		Passage en programmation	70	
Annulation du renvoi "faire suivre ses appels"	799		Prise du faisceau principal	0	
Annulation de tout renvoi	790		Prise des faisceaux secondaires	300 à 334	
Appel boîte vocale	500 à 525		Protection d'une communication	78	
Appel des postes	100 à 227		Rappel automatique si poste occupé	53 ou #	
Appel des postes opérateurs	9		Rappel de taxation	84	
Code affaire			Recherche de personne	7	
Conférence	4		Réémission du dernier n° (bis)	77	
Consultation d'appel en attente	60		Remplacem. d'un poste	877	
Capture calibrée	82		Renvol des appels de groupement	795	
Déplacement d'un poste	878		Renvol immédiat	791	
Entrée en tiers	5		Renvol sélectif	85	
Faire suivre ses appels	798		Renvol sur la recherche de personne	794	
Groupes de diffusion	*2 à *9		Renvol sur occupation	792	
Heure de rendez-vous (programmation)	60		Réponse à la sonnerie générale	73	
Interception d'appel de groupe	72		Réponse à une recherche de personne	76	
Interception d'appel de poste	71		Retour dans le groupement	797	
Messagerie écrite (rappel différé)	67		Sortie de groupement	796	
Messagerie vocale (codes réservés) et 69	68		Substitution (code affaire)	66	
Ne pas déranger	793		Summération FV	61	
			Va-et-vient	3	
			Verrouillage/déverrouillage	75	

Votre poste vous permet d'accéder à un ensemble de fonctions dépendant de la version ou de la configuration de votre système. Référez-vous au manuel utilisateur.

Vous pouvez programmer vos touches et imprimer de nouvelles étiquettes. Référez-vous au guide d'installation ou contactez votre distributeur.

Nom : N° de poste :

N° de fax : N° de GSM :

Adresse e-mail :

Alcatel Business Systems se réserve le droit, dans l'intérêt de sa clientèle, de modifier sans préavis les caractéristiques de ses produits.
Alcatel Business Systems - 56, avenue Jean-Jaures - 92707 Colombes Cedex
R.C. Paris 602 033 185

*ALCATEL 4200

Réf. : 3AK19029 FRAA Ed. 01

Groupes Entelcom

TRAITER PLUSIEURS APPELS

Appeler un second correspondant

En communication, pour appeler un deuxième correspondant.




Recevoir un second appel

En communication, un second correspondant cherche à vous joindre.



Transférer un appel

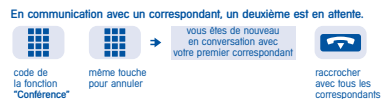
En communication, pour transférer votre correspondant sur un autre poste.



Passer d'un correspondant à l'autre (va-et-vient)



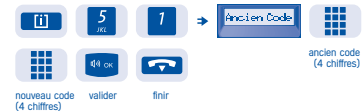
Converser avec deux correspondants (conférence)



PERSONNALISER VOTRE POSTE

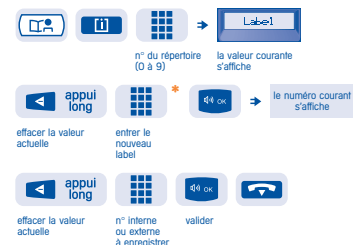
Programmer votre code personnel

Le code par défaut de votre poste est 1515.



Programmer votre répertoire personnel

Ce répertoire se compose des 10 touches (0 à 9) du clavier de numérotation.



* Entrer un label : les touches du clavier numérique comportent des lettres que vous pouvez afficher par appuis successifs.

Numéros du répertoire personnel									
0	1	2	3	4	5	6	7	8	9

TRAVAILLER EN ÉQUIPE

Intercepter un appel



Répondre à la sonnerie générale

En cas d'absence de l'opératrice, pour répondre aux appels externes qui lui sont destinés :

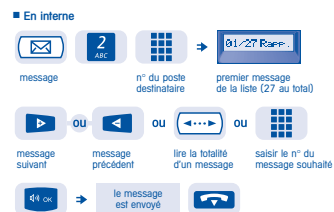


Diffuser un message à un groupe

Pour diffuser un message sur les haut-parleurs des postes du groupement dont vous faites partie :

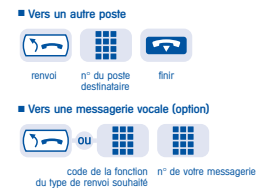


Envoyer un message écrit à vos correspondants



EN VOTRE ABSENCE - A VOTRE RETOUR


Renvoyer les appels



Faire suivre vos appels à partir d'un autre poste



Annuler tous les renvois



Consulter les messages reçus

Le voyant lumineux de votre poste indique la présence de messages.

Messages écrits (et demandes de rappel)



Messages vocaux (option)

