

Découvrir votre téléphone

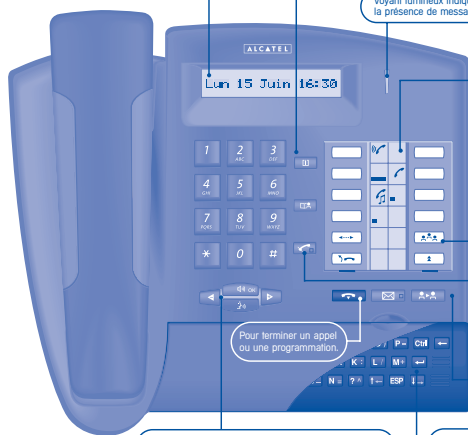
Vous disposez d'un poste numérique ALCATEL Premium REFLEXES. Un clavier alphabétique, un écran et des icônes pour vous guider vous feront bénéficier de son ergonomie et de son confort d'utilisation.

Afficheur

Comporte plusieurs pages donnant des informations sur votre correspondant ou sur la communication en cours.

- Pour vous informer ou pour modifier votre programmation.
- Appeler par votre répertoire personnel.

Voyant lumineux indiquant la présence de messages.



Touches programmables et icônes

Pour appeler un correspondant, activer un service ou gérer vos appels. A chacune de ces touches sont associées des icônes :

icônes de communication

- Appel en cours (clignotant).
- Communication en cours.
- Communication en attente.
- Communication en garde commune.

icônes de fonction

- Fonction activée.
- Fonction nécessitant une action.
- Occupation du poste ou d'une ligne.

Certaines touches de fonction sont pré-programmées :

- Passer d'une page de l'afficheur à l'autre.
- Renvoyer les appels vers un autre destinataire.
- Converser simultanément à trois (conférence).
- Rémettre automatiquement le dernier numéro composé (bis).

Secret pour que votre correspondant ne vous entende plus. **Interphonie** pour que votre poste réponde automatiquement à un appel sans que vous n'ayez à décrocher.

Accéder aux différents services de messagerie. Transférer une conversation vers un autre correspondant.

Touches audio

Haut-parleur (HP) :
pour partager une conversation pour diminuer le volume du HP ou du combiné
 pour augmenter le volume du HP ou du combiné
Mains libres :
pour prendre une ligne ou répondre à un appel sans décrocher

Placer les étiquettes des touches programmables

Vous disposez d'étiquettes imprimées livrées avec le poste, à placer sous les touches programmables.

- Insérez un objet à bout plat dans l'encoche (1 encoche par bloc de touches).
- Soulevez le cache bloc de touches.
- Glissez votre étiquette imprimée.
- Remettez le cache en place.



Clavier alphabétique

Protégé par un rabat, permet l'appel par nom, la messagerie et la programmation. Vous disposez d'une étiquette autocollante "Mémo" à placer à l'intérieur du rabat.

COMPRENDRE VOTRE POSTE

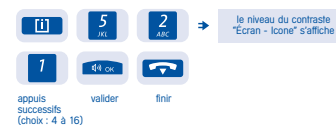
Clavier alphabétique pour l'appel par le nom

Taper directement le nom de votre correspondant : un nom s'affiche suivi de son n° d'appel.



RÉGLER VOTRE POSTE

Régler le contraste de l'écran

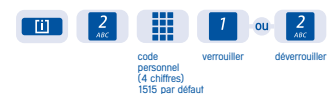


Choisir la sonnerie ou régler son volume

Vous pouvez choisir la sonnerie de votre poste (8 mélodies possibles), et régler son niveau sonore (1 à 7).



Verrouiller/déverrouiller votre poste



TÉLEPHONER

Pour établir un appel



Pour répondre



Appeler à l'extérieur de l'entreprise



Appeler à l'intérieur de l'entreprise



Appeler par le répertoire



Rappeler par le dernier numéro composé



Être rappelé automatiquement



ALCATEL OFFICE*

Tableau des codes

La mise en œuvre d'une fonction se fait par l'entrée de son code sur le clavier de numérotation.

Fonctions	Code impants	Votre code	Fonctions	Code impants	Votre code
Allocation de ligne			Numéros abrégés collectifs	8000	
Allocation de ligne et appel de faxation			Ouverture de porte	87	
Annulation du double-appel	2		Passage en programmation	70	
Annulation d'un appel automatique	74		Prise du faisceau principal	0	
Annulation du renvoi "faire suivre ses appels"	799		Prise des faisceaux secondaires	300 à 334	
Annulation de tout renvoi	790		Protection d'une communication	78	
Appel boîte vocale	500		Rappel automatique si poste occupé	63	
Appel des groupements	à 525		Rappel de faxation	84	
Appel des postes	100 à 227		Recherche de personne	7	
Appel des postes opérateurs	9		Remise du dernier n° (bis)	77	
Code affaire			Remplacement d'un poste	877	
Conférence	4		Renvoi des appels de groupement	795	
Consultation d'appel en attente	60		Renvoi immédiat	791	
Devenir calibré	62		Renvoi sélectif	85	
Déplacement d'un poste	878		Renvoi sur la recherche de personne	794	
Entrée en tiers	5		Renvoi sur occupation	792	
Faire suivre ses appels	*2		Réponse à la sonnerie générale	76	
Groupes de diffusion	*2 à *9		Réponse à une recherche de personne	73	
Heure de rendez-vous (programmation)	60		Retour dans le groupement	797	
Interception d'appel de groupe	72		Sortie de groupement	796	
Interception d'appel de poste	71		Substitution (code affaire)	66	
Messagerie écrite (rappel différé)	67		Surnumérotation FV	61	
Messagerie vocale (codes réservés)	68 et 69		Va-et-vient	3	
Ne pas déranger	793		Verrouillage/déverrouillage	75	

Votre poste vous permet d'accéder à un ensemble de fonctions dépendant de la version ou de la configuration de votre système. Référez-vous au manuel utilisateur. Vous pouvez programmer vos touches et imprimer de nouvelles étiquettes. Référez-vous au guide d'installation ou contactez votre distributeur.

Nom : N° de poste :
N° de fax : N° de GSM :
Adresse e-mail :

Alcatel Business Systems se réserve le droit, dans l'intérêt de sa clientèle, de modifier sans préavis les caractéristiques de ses produits.
Alcatel Business Systems - 56, avenue Jean-Jaures - 92707 Colombes Cedex
R.C. Paris 602 033 185

*ALCATEL 4200

Rat : 3AK19028 FRAA Ed. 01

Groupes Editeurs

TRAITER PLUSIEURS APPELS

Appeler un second correspondant

En communication, pour appeler un deuxième correspondant.



Recevoir un second appel

En communication, un second correspondant cherche à vous joindre.



Transférer un appel

En communication, pour transférer votre correspondant sur un autre poste.



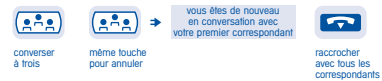
Passer d'un correspondant à l'autre (va-et-vient)

En communication, un deuxième correspondant est en attente. Pour le reprendre :



Converser avec deux correspondants (conférence)

En communication avec un correspondant, un deuxième est en attente.



PERSONNALISER VOTRE POSTE

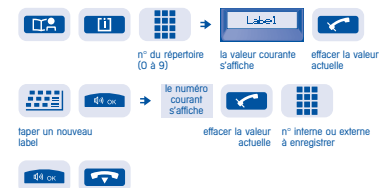
Programmer votre code personnel



Modifier la valeur associée à une touche



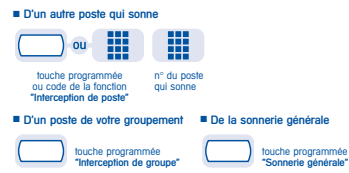
Programmer votre répertoire personnel



Numéros du répertoire personnel			
0		5	
1		6	
2		7	
3		8	
4		9	

TRAVAILLER EN ÉQUIPE

Intercepter un appel / Sonnerie générale

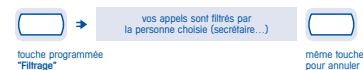


Diffuser un message à un groupe

Pour diffuser un message sur les haut-parleurs des postes du groupement dont vous faites partie :



Filtrer vos appels



Envoyer un message écrit à vos correspondants



EN VOTRE ABSENCE - A VOTRE RETOUR

Renvoyer les appels



Faire suivre vos appels à partir d'un autre poste



Annuler tous les renvois



Consulter les messages reçus

Le voyant lumineux de votre poste indique la présence de messages.

Messages écrits (et demandes de rappel)



Messages vocaux (option)

